



UNIVERSIDAD
UNIANDES

PROYECTAMOS
**LO MEJOR
DE TI**

www.uniandes.edu.ec /     

Manual de instalación y uso de Microsoft Authenticator

ArgoSystems

Contenido

| | |
|--|---|
| ¿Qué es Microsoft Authenticator? | 1 |
| Instalación y uso de Microsoft Authenticator | 1 |
| Paso 1: Descarga e Instalación | 1 |
| Paso 2: Primer uso | 2 |
| Paso 3: Uso | 3 |

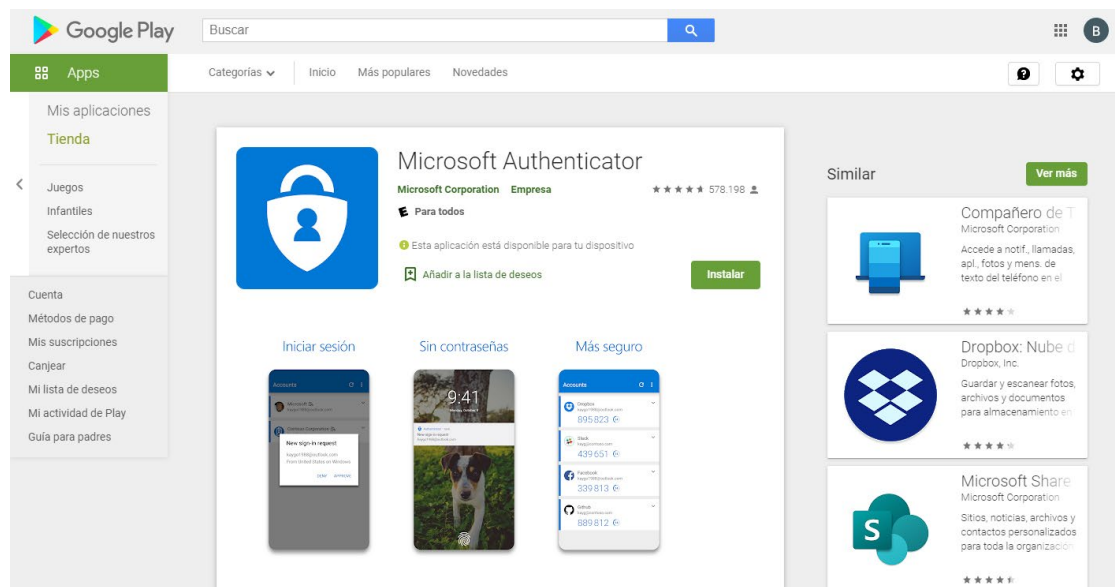
¿Qué es Microsoft Authenticator?

Es una aplicación gratuita que te permite iniciar sesión en la cuenta de Microsoft sin contraseña. Por motivos de seguridad, tendrás que usar una huella digital, reconocimiento facial o un PIN. Y no te preocupes: si le ocurre algo a tu dispositivo móvil o si olvidas el PIN, la contraseña te seguirá permitiendo entrar en tu cuenta.


Instalación y uso de Microsoft Authenticator

Paso 1: Descarga e Instalación

Buscar en la tienda de aplicaciones Microsoft Authenticator he instalar en su dispositivo móvil.

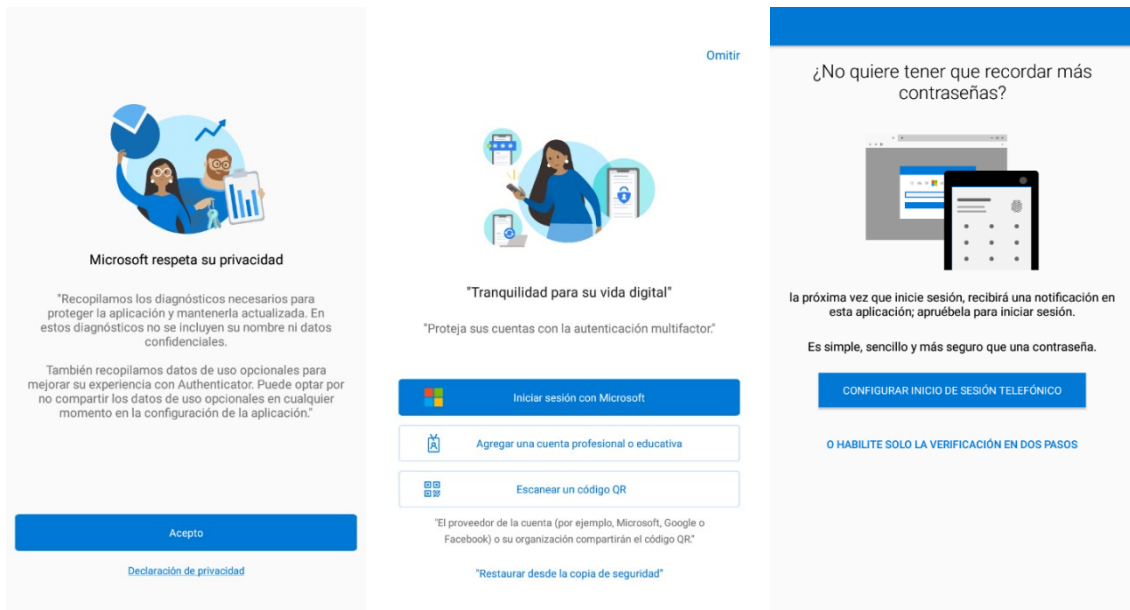


App Store Preview




Paso 2: Primer uso

Al abrir por primera vez el aplicativo nos mostrará la opción de iniciar sesión para registrar la cuenta que desea administrar la contraseña.




Luego de registrar su cuenta ya se mostrará la pantalla con la dirección de correo electrónico agregada



Paso 3: Uso

Luego de registrar su cuenta (Outlook, office 365, gmail, yahoo, etc) en la app de Microsoft su próximo inicio de sesión será más sencillo, únicamente va a seleccionar en la aplicación el Código que le muestre en pantalla de su inicio de sesión.




Iniciar sesión


bryandan_10@hotmail.es

[¿No tiene una cuenta? Cree una.](#)

[Iniciar sesión con una llave de seguridad ⓘ](#)

Siguiente

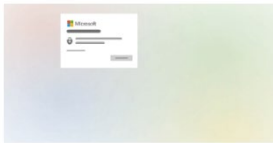
 Opciones de inicio de sesión



← bryandan_10@hotmail.es

Comprobación de Microsoft Authenticator

18 En la aplicación Authenticator, pulse el número que se muestra en esta página para iniciar sesión sin contraseña.



☐ Mantener la sesión iniciada

[Use su contraseña en su lugar](#)